



AUKEY
 AUKEY INTERNATIONAL LIMITED
 Web: www.aukey.com E-mail: support@aukey.com
 Add: No.102, Building P09, Electronic Trade Center
 Huzhou City, Pinghu Town, Lingping District,
 Shenzhen, Guangdong 518111, CH

CE RoHS

Model: PA-T2



User Manual

3 Ports USB Charging Station + Quick Charge 2.0 Tech

Model: PA-T2

Contents

Model: PA-T2

English	01-06
Deutsch	07-12
Français	13-18
Español	19-25
Soumi	26-32
Swedish	33-38

说明书材质: 封面105g铜版纸/内页: 80g铜版纸
 说明书尺寸: 100x75mm
 印刷: 单墨
 装订方式: 骑马钉

Introduction

Thank you very much for choosing Aukey PA-T2 3-Port Wall Charging Station. Please read this manual carefully before using the wall charger as it contains some important information. And if you have trouble understanding and follow the instructions listed in this manual, please contact our customer support team at support@aukey.com.

What is in the Box?

- Aukey 3-Port Wall Charger
- Micro USB Cable (1M)
- Instruction Manual

Tech Specification:

Brand	Aukey
Tech	AIPOWER & Qualcomm Quick Charge 2.0
Input	AC 100-240V 50-60Hz 1.2A (Max)
Charging Output & Power (AIPOWER)	DC 5V/4.8A (Max) & 2.4W
Charging Output & Power (Quick Charge)	DC 5V/2A, 9V/2A, 12V/1.5A & 10W/1.8W(Max)
Total Power	42W
Size	70*48*25mm/2.761*1.891*1.02in (L*W*H)
Weight	110g / 3.17 oz

- 01 -

What is AIPOWER Technology?

Smart:
Automatically recognize your mobile devices and compatible with them.

Fast:
Identify the voltage setting of your device and automatically adjust the output to fit it, so you can charge it at its full speed.

Easy:
All 3 ports have AIPOWER Tech, you do not need to find the most suitable USB output to charge. Just plug your device into any of the ports!

Safe:
Over-current, over-charging, short-circuit protection make your wall charger and mobile devices safe.

What is Qualcomm Quick Charge 2.0?

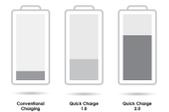
With Qualcomm Quick Charge Tech, you can charge faster up to 75% faster. Stay mobile and doing what you enjoy with dramatically reduced charging times.

- 02 -

Maximizes Power:

Quick Charge 2.0 uses the maximum power available from your Quick Charge 2.0 certified USB charging source to reduce the time you're plugged in compared to devices without fast charging technology.

Universal Charges:
Full compatibility and interoperability enables true universal charging, with no need for multiple cords or adapters.



- 03 -

Features:

- AIPOWER Technology: Enable full-speed charges and universal compatibility on 2-port with AIPOWER.
- Qualcomm Quick Charge 2.0: Up to 75% faster than conventional charging for the devices with Quick Charge 2.0 technology.
- Portable: Lightweight and compact design.

Identification of Parts:

- Quick Charge 2.0
- AIPOWER
- AC Plug



FAQ and Solution:

- Which charging port AIPOWER should I use to charge my device?**
Thanks to the AIPOWER Tech, 2 ports can be used to charge your mobile devices at full speed.
- The total output of the ports with AIPOWER is 4.8A, and how about the max output of each port?**
The max output of each port can reach up to 2.4A when the total 2 outputs does not exceed 4.8A.

- 04 -

- The input of my devices is only 1.000mAh, will the product 2.4A high output harm it?**
No, the charger will identify the input current your devices needed and only supply the maximum charge current your device.
- Can I use the quick charge ports to charge my devices which do not have Quick Charge tech?**
Yes. You can use this charger to charge any devices with 5V / 9V / 12V output. However, the charging speed will not be as fast as the Quick Charge Tech compatible devices.
- How do I check the input current and voltage of my device?**
Please refer to your device's user manual original charging adapter or contact the manufacturer to determine the information.
- The Quick Charge port support 5V, 9V, 12V, and which voltage I should use to charge my device?**
Qualcomm Quick Charge 2.0 Tech can recognize the power source type of your devices to automatically optimize the output power. It have over-current, short circuit protection and you do not need to worry if over-charge your devices.

Note:
1. The wall charger may be a little warm when you use it to charge multi devices. This is normal.
2. When your device is run out of the battery and power off, some devices may be charged a little slower at beginning because of the battery protection from your device.

- 05 -

- When use the Quick Charge port to charge your mobile devices, it will need massive current, so we suggest you use the original charging cable came with your mobile devices to Aukey's quick charge cable.

Warranty

The Aukey PA-T2 Wall Charger is covered by Aukey warranty for **12 months** from the date of its original purchase. If the device fails due to manufacturer defect, please contact us by email at support@aukey.com to launch a warranty claim. We will instruct you on how to return the product for repair/replacement.

Contact

For all enquiries, please email at support@aukey.com. Please include your order number in your email if possible. We will help us to locate your purchase faster.

Website: www.aukey.com

- 06 -

Einführung

Herzlichen Glückwunsch zum Kauf Ihres Aukey PA-T2 3-Port USB Ladegeräts. Bitte lesen Sie diese Bedienungsanleitung vor der ersten Inbetriebnahme sorgfältig durch – so erklären Sie optimale Gebrauch und Sicherheit. Sollten Sie Schwierigkeiten haben oder Anweisungen dieser Bedienungsanleitung zu befolgen, kontaktieren Sie unser Supportteam per E-Mail unter support@aukey.com.

Packungsinhalt

- Aukey PA-T2 3-Port USB Ladegerät
- Micro USB Kabel (1M)
- Bedienungsanleitung

Technische Daten

Marke	Aukey
Technologie	AIPOWER & Qualcomm Quick Charge 2.0
Eingang	AC 100-240V 50-60Hz 1.2A (Max)
Ausgang/Power (AIPOWER)	DC 5V/4.8A (Max) & 2.4W
Ausgang/Power (Quick Charge)	DC 5V/2A, 9V/2A, 12V/1.5A & 10W/1.8W(Max)
Gesamte Power	42W
Abmessungen	70*48*25mm/2.761*1.891*1.02in (L*W*H)
Gewicht	110g / 3.17 oz

- 07 -

Was ist AIPOWER Technologie?

Smart:
Automatisch erkennen Ihre mobilen Geräte und passen sich ihnen an.

Schnell:
Die USB Ports identifizieren die Spannungseinstellung Ihres Geräts und passen den Ausgang automatisch an, so dass sie mit voller Geschwindigkeit aufgeladen werden können.

Einfach:
Die Ports sind mit der AI Power Technologie ausgestattet. Sie brauchen nicht erst am besten geeigneten USB-Ausgang zum Aufladen zu finden. Verbinden Sie Ihr Gerät einfach mit einem der Ports!

Sicher:
Überstrom-, Überlades-, und Kurzschlussicherung machen das USB Ladegerät und Ihre mobilen Geräte sicher.

Was ist Qualcomm Quick Charge 2.0?

Reduzierte Ladezeit
Mit der Qualcomm Quick Charge Technologie können Sie Ihre Geräte bis zu 75% schneller aufladen. Bleiben Sie mobil und machen das, was auch immer Sie lub haben – dank der drastisch reduzierten Ladezeiten.

- 08 -

Maximiert die Leistung:

Quick Charge 2.0 nutzt die maximal verfügbare Energie und reduziert so die Ladezeit. Im Vergleich zu anderen Geräten, die nicht über die Quick Charge Technologie verfügen.

Universelles Aufladen:
Vollständige Kompatibilität und Interoperabilität ermöglicht echte universelle Aufladung, ohne die Notwendigkeit mehrerer Kabel oder Adapter.



- 09 -

Eigenschaften:

- AIPOWER Technologie: Ermöglicht das Aufladen mit voller Geschwindigkeit und universeller Kompatibilität auf 2 Ports.
- Qualcomm Quick Charge 2.0: Bis zu 75% schneller als das herkömmliche Aufladen der Geräte mit Quick Charge 2.0 Technologie.
- Mobile: Leichtes und kompaktes Design.

Schnitstellebeschreibung

- Quick Charge 2.0
- AIPOWER
- EU AC-Stecker



FAQ und Lösung:

- Welchen Ladeanschluss mit AIPOWER sollte ich nutzen, um meine Geräte aufzuladen?**
Dank der AIPOWER Tech können 2 Ports mit AIPOWER verwendet werden, um Ihre mobilen Geräte mit voller Geschwindigkeit aufzuladen.
- Der gesamte Ausgang aller Ports mit AIPOWER beträgt 4.8A. Wie hoch ist der Maximale Ausgangstrom jedes Ports?**

- 10 -

- Der Maximale Ausgangstrom jedes Ports kann bis zu 2.4A erreichen, wenn der gesamte 2 Ausgangstrom 4.8A nicht übersteigt.
- Der Eingang meiner Geräte beträgt nur 1000 mAh. Ist der Ausgang von 2.4A zu hoch und kann meine Geräte deshalb Schaden zufügen?**
Nein, das Ladegerät wird den Eingangstrom Ihrer Geräte selbstständig erkennen und liefert nur den maximal benötigten Ladestrom.
- Kann ich mit dem PA-T2 meine Geräte aufladen, die nicht mit der Quick Charge Technologie kompatibel sind?**
Ja, Sie können das PA-T2 verwenden, um alle Geräte mit einem 5V / 9V / 12V-Ausgang aufzuladen. Allerdings wird die Ladegeschwindigkeit nicht so schnell sein wie bei den Quick Charge Tech-kompatiblen Geräten.
- Wie überprüfe ich den Eingangstrom und die Eingangsspannung meines Geräts?**
Bitte beziehen Sie sich auf die Bedienungsanleitung, den Original-Ladegerät oder den Hersteller der Batterie zum Aufladen zu bestimmen.
- Das Aukey PA-T2 3-Port USB Ladegerät unterstützt die Aufladung von 5V, 9V, 12V. Welche Spannung sollte ich benutzen um meine Geräte aufzuladen?**
Qualcomm Quick Charge 2.0 Tech-Standard kann die Stromquelle Ihrer Geräte automatisch erkennen und optimiert die Ausgangsspannung. Sie verfügt über Multi-Schutzabschaltungssysteme.

- 11 -

wie den Schutz vor Überspannung, Überladung, Überstrom- und Kurzschlussicherung.

Hinweis:

- Das PA-T2 3-Port USB Ladegerät kann während der Verwendung etwas warm werden. Das ist aber völlig normal.
- Wenn sich Ihr Gerät aufgrund eines leeren Akkus ausschaltet, kann das Aufladen zu Beginn, wegen des Akkuschwachs ihres Gerätes, etwas langsamer ablaufen.
- Das Aufladen Ihrer Geräte mit der Quick Charge Technologie fordert hohen Energiefluss. Deshalb empfehlen wir Ihnen das originale Ladekabel Ihres mobilen Geräts oder das Schnellladekabel von Aukey zu benutzen.

Garantie

Aukey liefert unseren Kunden eine Garantie von **12 Monaten** ab Kaufdatum.

Kontakt

Für Fragen betreffend unserer Produkte, kontaktieren Sie uns per E-Mail unter support@aukey.com. Wir werden uns so schnell wie möglich mit Ihnen in Verbindung setzen.

Website: www.aukey.com

- 12 -

Introduction

Thank you very much for choosing Aukey PA-T2 3-Port Charger. Please read attentively ce manual d'emploi avant de l'utiliser car il contient des informations importantes. Si vous avez du mal à comprendre et à suivre les instructions indiquées dans ce mode d'emploi, veuillez contacter notre équipe de Support à la clientèle via email à support@aukey.com.

Contenu de l'emballage

- Aukey 3-Port Charger
- Cable Micro USB (1M)
- Mode d'emploi

Spécification Technique:

Marque	Aukey
Tech	AIPOWER & Qualcomm Quick Charge 2.0
Entrée	AC 100-240V 50-60Hz 1.2A (Max)
Sortie de charge & Puissance (AIPOWER)	DC 5V/4.8A (Max) & 2.4W
Sortie de charge & Puissance (Quick Charge)	DC 5V/2A, 9V/2A, 12V/1.5A & 10W/1.8W(Max)
Puissance totale	42W
Dimensions	70*48*25mm/2.761*1.891*1.02in (L*W*H)
Poids	110g / 3.17 oz

- 13 -

Quel est la Technologie de AIPOWER?

Intelligent:
Reconnaitre automatiquement vos appareils portables et compatibles avec eux.

Rapide:
Identifier le réglage du voltage de votre appareil et ajuster automatiquement la sortie à lui l'adaptée, de sorte que vous pouvez le charger à pleine vitesse.

Facile:
Comme tous les 2 ports équipé de la technologie de AIPOWER, donc vous n'avez pas besoin de trouver la sortie USB la plus appropriée pour le chargement. Il suffit de brancher votre appareil dans un port USB.

Sûr:
La protection contre sur-intensité, sur-charge, court-circuit rend votre chargeur mural rapide et les appareils portables en toute sécurité.

Quel est Qualcomm Quick Charge 2.0?

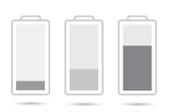
Réduite le temps de charge
Avec Qualcomm Quick Charge Tech, vous pouvez charger les appareils jusqu'à 75% plus rapide. Restez mobile et faire ce que vous aimez avec ce vous aimez avec ce temps de chargement considérablement réduit.

- 14 -

Maximiser la puissance:

Quick Charge 2.0 utilise la puissance maximale disponible vient de votre USB source certifiée par Quick Charge 2.0 afin de réduire le temps en branchant en comparaison avec des appareils sans la technologie de Quick Charge.

Charge universelle:
La compatibilité et l'interopérabilité complètes permettent une véritable charge universelle, sans besoin de multiples câbles ou adaptateurs.



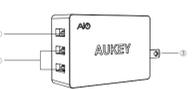
- 15 -

Caractéristiques:

- La Technologie de AIPOWER: Activer la charge à pleine vitesse et la compatibilité universelle sur 2 ports avec AIPOWER.
- Qualcomm Quick Charge 2.0: Jusqu'à 75% plus rapide que la charge classique pour les appareils avec la technologie de Quick Charge 2.0.
- Portable: Design léger et compact.

Identification de Parts:

- Quick Charge 2.0
- AIPOWER
- AC Plug



FAQ et Solutions:

- Quel port de charge avec AIPOWER dois je utiliser pour charger mon appareil?**
Grâce à la Technologie de AIPOWER, tous 2 ports peuvent être utilisés pour charger votre appareil à pleine vitesse.
- La sortie totale des ports avec AIPOWER est de 4.8A, et la sortie max de charge port est de combien?**
La sortie max de charge port peut atteindre jusqu'à 2.4A lorsque la sortie totale de 2 ports ne dépasse pas 4.8A.

- 16 -

- Le temps de mon appareil est seulement 1000mAh, est-ce que la haute sortie de 2.4A le rend mal?
- L'entrée de mon appareil est seulement 1000mAh, est-ce que la haute sortie de 2.4A le rend mal?**
Non, le chargeur identifiera le courant d'entrée nécessaire de vos appareils et fournira seulement le courant maximum de charge de vos appareils.
- Puis-je utiliser le port de Quick Charge pour charger mes appareils qui ne possèdent pas la Technologie de Quick Charge?**
Oui, vous pouvez utiliser ce chargeur pour charger n'importe quel appareil avec sortie de 5V / 9V / 12V. Cependant, la vitesse de charge ne sera pas aussi rapide que celle des appareils compatibles avec la technologie de Quick Charge.
- Comment puis-je vérifier le courant d'entrée et le voltage de mon appareil?**
Veuillez consulter le mode d'emploi de vos appareils, ou contactez le fabricant ou le fabricant pour obtenir les informations.
- Le port de Quick Charge supporte 5V, 9V, 12V, et quel voltage dois-je utiliser pour charger mon appareil?**
Qualcomm Quick Charge 2.0 Tech peut reconnaître le type de source d'alimentation de vos appareils afin d'optimiser automatiquement sa sortie. Il possède la protection contre sur-intensité et court-circuit, vous n'avez pas besoin de vous inquiéter de l'overcharge de vos appareils.

- 17 -

en décharge pas 4.8A.

- L'entrée de mon appareil est seulement 1000mAh, est-ce que la haute sortie de 2.4A le rend mal?**
Non, le chargeur identifiera le courant d'entrée nécessaire de vos appareils et fournira seulement le courant maximum de charge de vos appareils.
- Puis-je utiliser le port de Quick Charge pour charger mes appareils qui ne possèdent pas la Technologie de Quick Charge?**
Oui, vous pouvez utiliser ce chargeur pour charger n'importe quel appareil avec sortie de 5V / 9V / 12V. Cependant, la vitesse de charge ne sera pas aussi rapide que celle des appareils compatibles avec la technologie de Quick Charge.
- Comment puis-je vérifier le courant d'entrée et le voltage de mon appareil?**
Veuillez consulter le mode d'emploi de vos appareils, ou contactez le fabricant ou le fabricant pour obtenir les informations.
- Le port de Quick Charge supporte 5V, 9V, 12V, et quel voltage dois-je utiliser pour charger mon appareil?**
Qualcomm Quick Charge 2.0 Tech peut reconnaître le type de source d'alimentation de vos appareils afin d'optimiser automatiquement sa sortie. Il possède la protection contre sur-intensité et court-circuit, vous n'avez pas besoin de vous inquiéter de l'overcharge de vos appareils.

Garantie

Nous garantissons cet appareil Aukey PA-T2 Chargeur pendant **12 mois** à compter de la date d'achat initial. Si l'appareil tombe en panne en raison d'un défaut de fabrication, veuillez nous contacter par courriel à support@aukey.com pour lancer une demande de garantie. Nous nous hâterons d'indiquer comment retourner le produit pour réparation / remplacement.

Contact

Pour toutes les questions, veuillez envoyer email à support@aukey.com. Veuillez nous dire votre numéro de commande dans l'email si possible. Cela nous aidera à localiser votre plus vite.

Website: www.aukey.com

- 18 -

Introducción

Muchas gracias por haber elegido Aukey PA-T2 3-Port Cargador de pared! Por favor, lea atentamente este manual antes de utilizar el cargador de pared, ya que contiene información importante. Si usted tiene problemas para entender o seguir las instrucciones que figuran en este manual, póngase en contacto con nuestro equipo de soporte al cliente en support@aukey.com.

Contenido de la empaquetación

- Aukey 3-Port Charger
- Cable Micro USB (1M)
- Manual del usuario

Spécification Technique:

Marque	Aukey
Tech	AIPOWER & Qualcomm Quick Charge 2.0
Entrée	AC 100-240V 50-60Hz 1.2A (Max)
Sortie de charge & Puissance (AIPOWER)	DC 5V/4.8A (Max) & 2.4W
Sortie de charge & Puissance (Quick Charge)	DC 5V/2A, 9V/2A, 12V/1.5A & 10W/1.8W(Max)
Puissance totale	42W
Dimensions	70*48*25mm/2.761*1.891*1.02in (L*W*H)
Poids	110g / 3.17 oz

- 19 -

¿Qué es AIPOWER tecnología?

Inteligente:
Reconocer automáticamente los dispositivos móviles y compatibles con ellos.

Rápido:
Identificar el valor de voltaje del dispositivo y ajustar automáticamente la salida para que pueda cargar en su máxima velocidad.

Facil:
Como 2 puertos tienen AIPOWER tecnología, no es necesario encontrar la salida USB más adecuada para cargar. Sólo necesita conectar el dispositivo en cualquiera de los puertos y ya!

Seguro:
Protección contra sobrecorriente, exceso de carga y cortocircuitos.

¿Qué es Qualcomm Quick Carga 2.0?

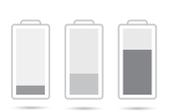
Reduce el tiempo de carga:
Con Qualcomm Quick Carga 2.0 Tech, se puede cargar los dispositivos de hasta 75% más rápido que antes y haciendo lo que con tiempo reducido drásticamente.

- 20 -

Maximiza la energía:

Carga Rápida 2.0 utiliza la potencia máxima disponible de su USB certificado de carga rápida 2.0 para reducir el tiempo en comparación con otros dispositivos.

Carga universal:
Compatibilidad e interoperabilidad completa hacer una carga universal verdadera, sin necesidad de múltiples cables y adaptadores.



- 21 -

Características:

- AIPOWER Tecnología: Habilitar cargos en plena velocidad y compatibilidad universal en 2 puertos con AIPOWER.
- Qualcomm Quick Carga 2.0: Hasta el 75% más rápido que la carga convencional para los dispositivos no con Carga Rápida 2.0 Tecnología.
- Portátiles: Diseño ligero y compacto.

Identificación de las piezas:

- Carga Rápida 2.0
- AIPOWER
- AC Plug



FAQ y Solución:

- ¿Qué puerto de carga con AIPOWER debo usar para cargar el dispositivo?**
Gracias a la tecnología de AIPOWER, 2 puertos se puede utilizar para cargar sus dispositivos móviles a plena velocidad.
- La protección total de los puertos con AIPOWER es 4.8A, y ¿qué es el máximo de salida de cada puerto?**

- 22 -

El máximo de salida de cada puerto puede alcanzar hasta 2.4A cuando el total de 2 salidas no excede a 4.8A.

- La entrada de mis dispositivos es sólo 1000 mAh: producto con alto rendimiento de 2.4A lo hará daño?**
No, el cargador se identificará la corriente de entrada de los dispositivos necesarios y sólo suministra la corriente de carga máxima a sus dispositivos.
- ¿Puedo usar el puerto de carga rápida para cargar mis dispositivos que no cuentan con tecnología de carga rápida?**
Sí, puede utilizar este cargador para cargar cualquier dispositivo con salida de 5V / 9V / 12V. Sin embargo, la velocidad de carga será un poco lento que los dispositivos compatibles con tecnología de carga rápida.
- ¿Cómo puedo comprobar la corriente de entrada y el tensión de mi dispositivo?**
Por favor, consulte el manual de usuario de los dispositivos, o contactar al fabricante para determinar la información.
- Har controlarse los Ingleses corriente y el voltaje de mi dispositivo?**
Qualcomm Quick Carga 2.0 tecnología puede reconocer el tipo de energía de los dispositivos, para optimizar automáticamente la potencia de salida. Dispone de

- 23 -

protección contra el cortocircuito y el sobrecorriente no necesita preocuparse sobre la sobrecarga de sus dispositivos.

Notas:

- El cargador de pared puede ser un poco caliente cuando se utiliza para cargar dispositivos móviles. Esto es normal.
- Cuando el dispositivo queda sin la batería y la alimentación, debido a la protección de la batería de su dispositivo, algunos dispositivos pueden cobrar un poco más lento al principio.
- Cuando utiliza el puerto de carga rápida para cargar sus dispositivos móviles, necesitará corriente máxima, por lo que le sugerimos que utilice el cable de carga original con su dispositivo móvil o cable de carga rápida de Aukey.

- 24 -

Garantía

Aukey PA-T2 Cargador de pared ofrece la garantía durante **12 meses** a partir de la fecha de la primera compra. Si el dispositivo falla debido a defectos de fabricación, por favor, contáctenos con nosotros por correo electrónico a support@aukey.com. Nos haremos todo lo posible para reparar o reemplazar el producto.

Contacto

Para todas las consultas, por favor escriba a support@aukey.com, e incluya su número de orden en tu correo electrónico si es posible. Esto nos ayudará a localizar su compra lo antes posible.

Sitio Web: www.aukey.com

- 25 -

Johdanto

Kiitos paljon, kun valitsit Aukey PA-T2 3-Portin väälgäladinlaitteen. Ole näämiä käyttäessään huolellisesti lue tämä käyttöohje, sillä se sisältää tärkeitä tietoja laitteen oikeasta käytöstä ja turvallisuudesta. Jos sinulla on kysyttävää tai ongelmia laitteen käytössä, ota yhteyttä asiakaspalveluyksikköömme yhteistyösovelluksen kautta tai sähköpostitse osoitteeseen support@aukey.com.

Mitä laitoksessa on?

- Aukey PA-T2 3-Portin väälgäladinlaitteesta
- Micro USB-käbeli (1m)
- Käyttöohje

Laitteen tiedot:

Vainniska	Aukey
Tekniikka	AIPOWER & Qualcomm Quick Charge 2.0
Laite	AC 100-240V 50-60Hz 1.2A (Max)
Laadunvalvonta	DC 5V/4.8A (Max) & 2.4W
Latauksen ulostulo ja -teho (AIPOWER)	DC 5V/2A, 9V/2A, 12V/1.5A & 10W/1.8W(Max)
Latauksen ulostulo ja -teho (Quick Charge)	DC 5V/2A, 9V/2A, 12V/1.5A & 10W/1.8W(Max)
Kokonaisvoima	42W
Koko	70*48*25mm/2.761*1.891*1.02in (L*W*H)
Paino	110g / 3.17 oz

- 26 -

¿Qué es AIPOWER-teknologia?

Inteligente:
Tunnistaa mobiililaitteet automaattisesti ja on niiden kanssa yhteensopiva.

Nopeat:
Tunnistaa laitteen jänniteasetukset ja säätelee ulostulovirtan niiden mukaisesti automaattisesti, jotta voit ladata nopealla nopeudella.

Helpo:
Kaikki portit hyödyntävät AIPOWERia, sinun ei tarvitse etsiä sopivinta USB-ulostuloa laitteesille. Kytke laitteesi jompaankumpaan porttiin.

Turvallinen:
Ylivirta-, ylikuormitus- ja oikosuojaukset turvaavat seinälaiteesi ja mobiililaitteesi.

Mikä on Qualcomm Quick Charge 2.0?

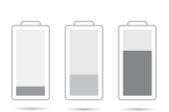
Lyhyempi latausajat:
Qualcomm Quick Charge -laiteella pystyt lataamaan laitteesi jopa 75 % nopeammin. Huomattavasti lyhennettyjen latausajojen ansiosta pystyt kulkemaan helpoiten.

- 27 -

Maximáló väälmátoja:

Quick Charge 2.0 käyttää maksimimäärän virtaa Quick Charge 2.0 -sertifioidusta USB-latauslaitteesta, jolloin latausajot lyhenevät vertaamalla laitteisiin, jotka eivät hyödyntäisi nopeita latausajot.

Käikkiláitöiva laite:
Yhteensopivuus yhteensopivien muiden laitteiden kanssa mahdollistaa käikkiláitöiva toiminnan latauksen, jotta voit ladata nopealla nopeudella.



- 28 -

Toiminnot:

- AIPOWER-teknologia: mahdollistaa latauksen täydeellä nopeudella ja yhteensopivuuksiin 2-portilla AIPOWER-tekniikalla.
- Qualcomm Quick Charge 2.0: Nopeampi kuin tavallinen lataus jopa 75 % nopeammin kuin tavallinen latauslaitte.
- Porttikielto: Kevyt ja kompakti malli.

Tunnisteluosat

- Quick Charge 2.0
- AIPOWER
- AC-jätkö



UKK ja ratkaisut:

- Mikä latausporttia käytän AIPOWERia lataamaan laitteeni?**
AIPOWER-teknologian ansiosta kaikki portit voidaan käyttää mobiililaitteiden lataamiseen täydeellä nopeudella.
- Porttien ulostulovirta AIPOWERia yhteensä on 4.8 A. Entä kummankin portin maksimilatausvirta?**

- 29 -

Porttien maksimilatausvirta on enää 2.4 A, jolloin ulostulovirta yhteensä ei voi 4.8 A.

- Laitteeni sisäänvirta on vain 1.000 mAh. Vainniskokopeus 2.4 A:n ulostulo voi häämiä?**
Ei, laite tunnistaa laitteesi tarvitsemän sisäänvirtavirta ja ladata ainoastaan laitteen maksimilatausvirta.
- Voinko ladata pikalatausportilla laitteeni, vaikka ei käytä Quick Charge -teknologiaa?**
Kyllä, voit ladata 1000 mAh:n kákkiláitöiva, joiden ulostulo on 5V / 9V / 12V. Latausnopeus ei kuitenkaan ole yhä nopea kuin Quick Charge -menetelmän kanssa yhteensopivien laitteiden kanssa.
- Miten tarkistan laitteeni sisäänvirtavirta ja jännitteen?**
Kätkö laitteesi latausadapterin käyttöohjeesta tai kysy tietoja valmistajalta.
- Quick Charge -portti tukee jännitettä 5V, 9V ja 12V. Mikä jännitettä laitoa laitteeni?**
Qualcomm Quick Charge 2.0 -laite pystyy tunnistamaan laitteesi värmäláitöiva ja jännitteen.

- 30 -

optimoimaan ulostulovirtan automaattisesti. Laitteen on ylivirta- ja oikosuojaukset, jotta sinun ei tarvitse pelätä, että laitteesi ylikuormittuu.

Huom:
1. Seinälaite saattaa lämmetä hieman lataustessa uusia laitteita. Tämä on normaalia.

- Kun laitteesi lopettaa akku ja se sammuu, se saattaa loutoutua okaksi hieman hitaammalla nopeudella laitteesi akkuvirtaukseen.
- Kun ladata Quick Charge -portilla mobiililaitteesi, laite tarvitsee paljon virtaa. Siksi ehdotamme, että käytät mobiililaitteesi mukana kákkiláitöiva latauskaapelia tai Aukeyn pikalatauskaapelia (ei sis.)

- 31 -

Takuu

Aukeyn takuu kattaa Aukey PA-T2 seinälaiteen **12 kuukauteksi** ostopäivämäärästä alkaen. Jos laite ei toimi valmistusvirheen vuoksi, ota yhteyttä yhteistyösovellukseen support@aukey.com ja voosi takuuta. Neuvomme sinua, miten palautat tuotteen korjattavaksi tai vaihdettavaksi.

Ota yhteyttä

Laite- ja kysymykset lähetä osoitteeseen support@aukey.com. Sisällytä tilauksenne sähköpostin, jos mahdollista. Näin pystymme palauttamaan halutseti nopeammin.

Veikkosä: www.aukey.com

- 32 -

Inledning

Tack så mycket för att du valt Aukey PA-T2 3-Port väggladdningsstation. Läs noga denna bruksanvisning innan du använder den. Den innehåller viktig information. Om du har svårt att förstå och följa anvisningarna i denna bruksanvisning, kontakta vår kundtjänst på support@aukey.com.

Vad finns i lådan?

- Aukey 3-Port väggladdare
- Micro USB-kabel (1m)
- Bruksanvisning

Tekniska specifikation:

Marke	Aukey
Teknik	AIPOWER & Qualcomm Quick Charge 2.0
Laite	AC 100-240V 50-60Hz 1.2A (Max)
Laddningsutgång & Ström (AIPOWER)	DC 5V/4.8A (Max) & 2.4W
Laddningsutgång & Ström (Quick Charge)	DC 5V/2A, 9V/2A, 12V/1.5A & 10W/1.8W (Max)
Gesamtvátt	42W
Storlek	70*48*25mm/2.761*1.891*1.02in (L*W*H)
Vátt	110g / 3.17 oz

- 33 -

Vad är AIPOWER-teknik?

Kákkiláitöiva:
Kan automatiskt igen dina mobila enheter och är kompatibel med dem.

Snabb:
Identifierar strömspänningsinställningen på din enhet och anpassar sig automatiskt efter den så att du kan ladda på full hastighet.

Einfelt:
Eftersom två portar har AIPOWER-teknik behöver du inte hitta det mest lämpliga USB-uttaget för att ladda. Sätt helt enkelt in din enhet i en av uttagen!

Sáker:
Skydd mot strömstoppar, överladdning och kortslutning är funktioner som gör din väggaddare och dina mobila enheter säkra.

Vad är Qualcomm Quick Charge 2.0?

Minimerat laddningstid
Med Qualcomm Quick Charge Tech kan du ladda dina enheter upp till 75 % snabbare. Fortbi och fortsatt med vad du gör med dramatiskt minskade laddningstider.

- 34